

# 平成25年度入学状況

区 分		入学 定員	志願者数			受験者数			合格者数			入学者数			
			男	女	計	男	女	計	男	女	計	男	女	計	
教育学部	学校教育教員養成課程	130	260	329 (1)	589 (1)	186	243 (1)	429 (1)	70	68	138	68	67	135	
	人間発達環境課程	70	113	249 (5)	362 (5)	68	179 (5)	247 (5)	23	54 (1)	77 (1)	19	50 (1)	69 (1)	
	計	200	373	578 (6)	951 (6)	254	422 (6)	676 (6)	93	122 (1)	215 (1)	87	117 (1)	204 (1)	
法学部	昼間 コース	法 学 科	150	358 (4)	190 (2)	548 (6)	247 (3)	129 (2)	376 (5)	117 (1)	73	190 (1)	93	64	157
	夜間主 コース	法 学 科	10	7	4	11	7	3	10	4	3	7	4	3	7
	計		160	365 (4)	194 (2)	559 (6)	254 (3)	132 (2)	386 (5)	121 (1)	76	197 (1)	97	67	164
経済学部	昼間 コース	経 済 学 科	100	286 (5)	82 (1)	368 (6)	169 (5)	53 (1)	222 (6)	88 (1)	30 (1)	118 (2)	73 (1)	28 (1)	101 (2)
		経営システム学科	105	195 (8)	151 (6)	346 (14)	136 (8)	107 (6)	243 (14)	63 (1)	53 (2)	116 (3)	58 (1)	51 (2)	109 (3)
		地域社会システム学科	75	86 (2)	177	263 (2)	67 (2)	136	203 (2)	26	59	85	25	55	80
		小 計	280	567 (15)	410 (7)	977 (22)	372 (15)	296 (7)	668 (22)	177 (2)	142 (3)	319 (5)	156 (2)	134 (3)	290 (5)
	夜間主 コース	経 済 学 科	6	3	2	5	3	2	5	1	2	3	1	2	3
		経営システム学科	8	8	3	11	8	2	10	3	2	5	3	2	5
		地域社会システム学科	6	3	6	9	2	6	8		5	5		5	5
		小 計	20	14	11	25	13	10	23	4	9	13	4	9	13
計		300	581 (15)	421 (7)	1,002 (22)	385 (15)	306 (7)	691 (22)	181 (2)	151 (3)	332 (5)	160 (2)	143 (3)	303 (5)	
医学部	医 学 科	109	461	284	745	309	199	508	72	40	112	71	38	109	
	看 護 学 科	60	15	201	216	10	153	163	2	62	64	2	58	60	
	計	169	476	485	961	319	352	671	74	102	176	73	96	169	
工学部	安全システム建設工学科	60	152 (2)	30 (3)	182 (5)	117 (1)	23 (3)	140 (4)	53	16 (1)	69 (1)	49	12 (1)	61 (1)	
	電子・情報工学科	80	240 (2)	24	264 (2)	184 (2)	19	203 (2)	82 (1)	9	91 (1)	74	8	82	
	知能機械システム工学科	60	182 (3)	15 (1)	197 (4)	151 (1)	14 (1)	165 (2)	65 (1)	3 (1)	68 (2)	61 ※1 (1)	2	63 ※1 (1)	
	材料創造工学科	60	146 (3)	57 (1)	203 (4)	113 (2)	40 (1)	153 (3)	54 (1)	13	67 (1)	52 (1)	11	63 (1)	
	計	260	720 (10)	126 (5)	846 (15)	565 (6)	96 (5)	661 (11)	254 (3)	41 (2)	295 (5)	236 ※1 (2)	33 (1)	269 ※1 (3)	
農学部	応用生物科学科	150	257	230	487	172	174	346	85	91	176	79	83	162	
合 計		1,239	2,772 (29)	2,034 (20)	4,806 (49)	1,949 (24)	1,482 (20)	3,431 (44)	808 (6)	583 (6)	1,391 (12)	732 ※1 (4)	539 (5)	1,271 ※1 (9)	

(注) ( )内は、私費外国人留学生入試を外数で示す。  
※は、マレーシア政府派遣留学生を外数で示す。

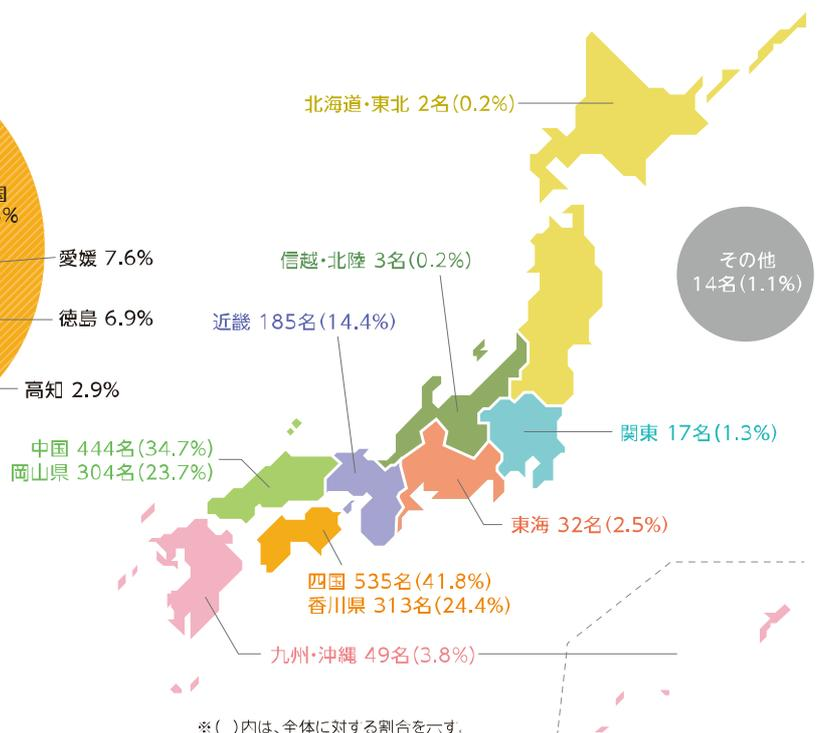
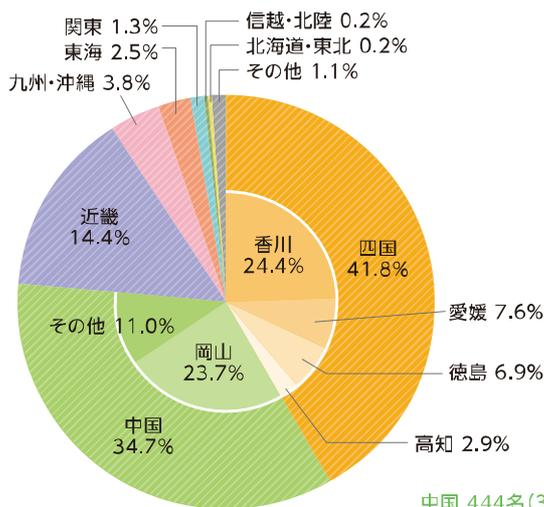
# 入学者出身地

平成25年5月1日現在

都道府県名等	入学者数						
	教育	法	経済	医	工	農	計
北海道					1		1
青森							0
岩手							0
宮城				1			1
秋田							0
山形							0
福島							0
茨城				1			1
栃木						1	1
群馬		1					1
埼玉		1	1			1	3
千葉		1		1	2		4
東京				3			3
神奈川	1			2	1		4
新潟				1			1
富山							0
石川			1				1
福井	1						1
山梨							0
長野							0
岐阜				1		2	3
静岡					3	4	7
愛知	1	3		4	6	3	17
三重			1		4		5

都道府県名等	入学者数						
	教育	法	経済	医	工	農	計
滋賀	2				2	1	5
京都	1	4	2	7	8	7	29
大阪	1	3	2	5	9	12	32
兵庫	10	15	13	16	23	22	99
奈良			2	4	3	2	11
和歌山	1	1		3	1	3	9
鳥取	3	5	6	2	7	1	24
島根	4	3	5	2	2	4	20
岡山	53	31	105	32	65	18	304
広島	10	13	15	18	17	12	85
山口	2	3	1	2	3		11
徳島	14	20	23	5	9	17	88
香川	76	34	77	39	59	28	313
愛媛	12	11	34	8	27	5	97
高知	6	3	9	6	6	7	37
福岡		1		1	1	4	7
佐賀	1	4			1	1	7
長崎	1	3	3	1	1		9
熊本			1		2		3
大分	2	2			5	2	11
宮崎	1					2	3
鹿児島		1			1	2	4
沖縄		1	1	3			5
その他	2		6	1	4	1	14
合計	205	164	308	169	273	162	1,281

※その他は、高等学校卒業者と同等以上の学力がある者として認定された者及び外国の学校を卒業した者を表す。



※( )内は、全体に対する割合を示す。

データ

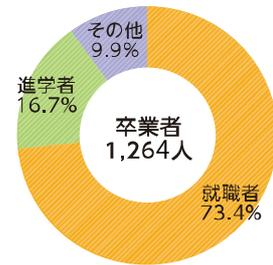
# 卒業生就職状況等

平成25年5月1日現在

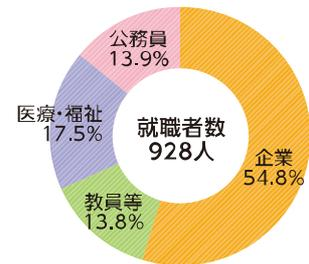
## 学部

区分		教育学部	法学部	経済学部	医学部	工学部	農学部	合計	
卒業生数	男	67	112	174	67	230	76	726	
	女	132	69	134	96	23	84	538	
計		199	181	308	163	253	160	1,264	
進学者数	男	8	13	6	0	103	30	160	
	女	12	3	3	3	6	24	51	
計		20	16	9	3	109	54	211	
就職者数	男	54	77	148	63	110	41	493	
	女	112	53	114	87	16	53	435	
計		166	130	262	150	126	94	928	
その他	男	5	22	20	4	17	5	73	
	女	8	13	17	6	1	7	52	
計		13	35	37	10	18	12	125	
就職先内訳	民間企業	男	8	41	124	0	89	29	291
		女	32	36	94	0	11	45	218
	計		40	77	218	0	100	74	509
	教員等	男	39	2	2	0	2	2	47
		女	66	3	4	3	1	4	81
	計		105	5	6	3	3	6	128
	医療・福祉	男	1	3	3	63	0	2	72
		女	7	1	3	79	0	0	90
	計		8	4	6	142	0	2	162
	公務員	男	6	31	19	0	19	8	83
		女	7	13	13	5	4	4	46
	計		13	44	32	5	23	12	129
地区別就職先		教育学部	法学部	経済学部	医学部	工学部	農学部	合計	
四国地区									
香川県		66	42	75	61	35	21	300	
その他四国		23	15	44	8	7	9	106	
中国地区		65	30	83	25	30	19	252	
近畿地区		8	18	28	37	12	17	120	
関東地区		2	16	23	9	31	17	98	
東海地区		1	2	1	5	8	6	23	
九州地区		1	3	3	3	1	2	13	
その他		0	4	5	2	2	3	16	

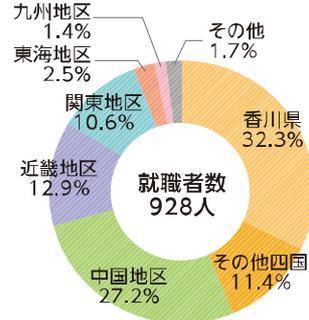
進路状況(学部)



就職先内訳(学部)



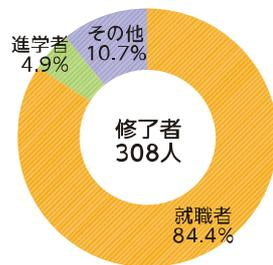
地区別就職先(学部)



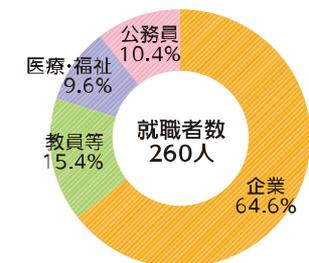
## 大学院

区分		修士課程						専門職学位課程	博士課程		合計	
		教育学研究科	法学研究科	経済学研究科	医学系研究科	工学研究科	農学研究科	地域マネジメント研究科	医学系研究科	工学研究科		
卒業生数	男	18	4	3	0	106	34	22	12	8	207	
	女	33	2	4	6	15	26	6	9	0	101	
計		51	6	7	6	121	60	28	21	8	308	
進学者数	男	1	0	0	0	2	7	0	0	0	10	
	女	0	0	0	0	2	3	0	0	0	5	
計		1	0	0	0	4	10	0	0	0	15	
就職者数	男	12	3	1	0	98	25	19	12	8	178	
	女	28	2	0	4	12	23	6	7	0	82	
計		40	5	1	4	110	48	25	19	8	260	
その他	男	5	1	2	0	6	2	3	0	0	19	
	女	5	0	4	2	1	0	0	2	0	14	
計		10	1	6	2	7	2	3	2	0	33	
就職先内訳	民間企業	男	1	3	0	0	90	24	11	0	4	133
		女	0	1	0	1	10	21	2	0	0	35
	計		1	4	0	1	100	45	13	0	4	168
	教員等	男	10	0	0	0	1	0	0	0	4	15
		女	22	0	0	0	0	1	0	2	0	25
	計		32	0	0	0	1	1	0	2	4	40
	医療・福祉	男	0	0	0	0	0	0	0	12	0	12
		女	3	0	0	2	0	1	2	5	0	13
	計		3	0	0	2	0	1	2	17	0	25
	公務員	男	1	0	1	0	7	1	8	0	0	18
		女	3	1	0	1	2	0	2	0	0	9
	計		4	1	1	1	9	1	10	0	0	27

進路状況(大学院)



就職先内訳(大学院)



※香川大学・愛媛大学連合法務研究科の産業別就職者数等は、司法試験受験のため未確定。

## 新司法試験受験状況

区分	出願者数 (名)	受験者数 (名)	短答式試験の合格に必要な 成績を収めた者 (名)	最終合格者数 (名)
平成20年	39	21	11	3(1)
平成21年	59	42	16	3(1)
平成22年	62	52	29	10(0)
平成23年	64	44	19	2(0)
平成24年	50	39	19	2(0)
合計	274	198	94	20(2)

\* ( )は2年コース(既修老コース)生で内数

## 国家試験合格状況

### 医師

区分	卒業生数 (名)	新卒			既卒			総数			全国 合格率 (%)
		受験者数 (名)	合格者数 (名)	合格率 (%)	受験者数 (名)	合格者数 (名)	合格率 (%)	受験者数 (名)	合格者数 (名)	合格率 (%)	
第103回(2009)	90	90	87	96.7	4	1	25.0	94	88	93.6	91.0
第104回(2010)	103	103	101	98.1	5	4	80.0	108	105	97.2	89.2
第105回(2011)	97	97	85	87.6	3	2	66.7	100	87	87.0	89.3
第106回(2012)	91	91	82	90.1	13	7	53.8	104	89	85.6	90.2
第107回(2013)	96	95	90	94.7	15	10	66.7	110	100	90.9	89.8
合計	477	476	445	93.5	40	24	60.0	516	469	90.9	

### 看護師

区分	卒業生数 (名)	新卒			既卒			総数			全国 合格率 (%)
		受験者数 (名)	合格者数 (名)	合格率 (%)	受験者数 (名)	合格者数 (名)	合格率 (%)	受験者数 (名)	合格者数 (名)	合格率 (%)	
第98回(2009)	68	58	57	98.3	1	1	100.0	59	58	98.3	89.9
第99回(2010)	64	55	55	100.0	1	0	0.0	56	55	98.2	89.5
第100回(2011)	65	55	55	100.0	1	1	100.0	56	56	100.0	91.8
第101回(2012)	73	63	63	100.0	0	0		63	63	100.0	90.1
第102回(2013)	67	59	57	96.6	0	0		59	57	96.6	88.8
合計	337	290	287	99.0	3	2	66.7	293	289	98.6	

### 保健師

区分	卒業生数 (名)	新卒			既卒			総数			全国 合格率 (%)
		受験者数 (名)	合格者数 (名)	合格率 (%)	受験者数 (名)	合格者数 (名)	合格率 (%)	受験者数 (名)	合格者数 (名)	合格率 (%)	
第95回(2009)	68	68	68	100.0	1	1	100.0	69	69	100.0	97.7
第96回(2010)	64	64	60	93.8	0	0	0.0	64	60	93.8	86.6
第97回(2011)	65	65	65	100.0	2	1	50.0	67	66	98.5	86.3
第98回(2012)	73	73	70	95.9	2	1	50.0	75	71	94.7	86.0
第99回(2013)	67	67	67	100.0	2	2	100.0	69	69	100.0	96.0
合計	337	337	330	97.9	7	5	71.4	344	335	97.4	

# 日本学生支援機構奨学生数

平成25年3月1日現在

区分	第一種(無利子奨学金)						計	第二種(有利子奨学金)						計	総計	
	1年	2年	3年	4年	5年	6年		1年	2年	3年	4年	5年	6年			
教育学部	37	40	42	33			152	51	55	45	48			199	351	
法学部	35	38	33	33			139	53	50	48	51			202	341	
経済学部	67	66	64	69			266	90	100	78	86			354	620	
医学部	医学科	13	16	15	12	7	14	77	15	29	22	21	22	23	132	209
	看護学科	12	18	14	15			59	21	17	19	20			77	136
工学部	38	40	40	32			150	87	86	74	68			315	465	
農学部	36	31	24	26			117	38	37	46	45			166	283	
計	238	249	232	220	7	14	960	355	374	332	339	22	23	1,445	2,405	
教育学研究科	8	9					17	1	3					4	21	
法学研究科	2	1					3							0	3	
経済学研究科		1					1		2					2	3	
医学系研究科(修士)							0							0	0	
医学系研究科(博士)	1	1	1				3							0	3	
工学研究科(修士)	51	54					105	9	10					19	124	
工学研究科(博士)	1	3	1				5							0	5	
農学研究科	16	36					52	5	8					13	65	
地域マネジメント研究科	3	2					5							0	5	
連合法務研究科	2	4	4				10	1	2	3				6	16	
計	84	111	6	0			201	16	25	3	0			44	245	

## 施設等

### 厚生・保健施設

区分	所在地	延面積(m <sup>2</sup> )	施設等備考
大学会館	幸町地区	3,299	食堂(912席)、売店、キャリア支援センター、集会室、和室、生協事務室
医学部会館	三木町医学部地区	1,287	売店、共同談話室、合宿研修室、シャワー室、演習室、チュートリアル室、サークル共用室、和室、防音室、暗室
医学部食堂	三木町医学部地区	480	食堂(182席)、喫茶室(36席)
工学部学生食堂	林町地区	815	食堂(292席)、談話コーナー、売店
池戸会館	三木町農学部地区	781	喫茶室(20席)、談話室、娯楽室、国際交流室、売店、共同室、集会室、音楽練習室、大集会室、和室
農学部学生食堂	三木町農学部地区	406	食堂(156席)
保健管理センター	幸町地区	399	
(保健管理センター-医学部分室)	(三木町医学部地区)	(149)	
(保健管理センター-工学部分室)	(林町地区)	(129)	診察室、相談室、休養室、保健指導室、多目的室、事務室、検査室
(保健管理センター-農学部分室)	(三木町農学部地区)	(81)	
課外活動共用施設	幸町地区	1,439	共用室、音楽練習室、和室練習室、制作作業室、集会室
寄宿舎	屋島地区		収容定員 屋島寮(男子)109名
	幸町地区	4,861	若草寮(女子)70名
	三木町地区		光風寮(男子)30名
留学生会館	屋島地区	844	事務室、集会室、キッチン、居室(32室)
国際交流会館	前田東町地区	622	事務室、多目的室、单身室(3室)、夫婦室(1室)、家族室(6室)

データ